



# Le Guichet Numérique des Autorisations d'Urbanisme




Picardie Verte  
Communauté de Communes

Mise à jour le 12/09/2022

# Se connecter

► <http://gnau.picardieverte.com>



The screenshot shows the homepage of the 'Guichet Numérique des Autorisations d'Urbanisme' (GNAU) for Picardie Verte. The header includes the Picardie Verte logo and the title 'Guichet Numérique des Autorisations d'Urbanisme'. A 'Connexion' link with a user icon is in the top right. The main content is divided into three sections: 'S'INFORMER' (with a link to 'Cartes communales et règlements PLU'), 'FORMULER' (with a link to 'UNE DEMANDE D'URBANISME NUMERIQUE...' and buttons for CUA, CUB, DCC, DP, DPLT, DPMI, PA, PC, PCMI, PD, and DIA), and 'SUIVRE' (with a link to 'MES DEMANDES D'URBANISME').

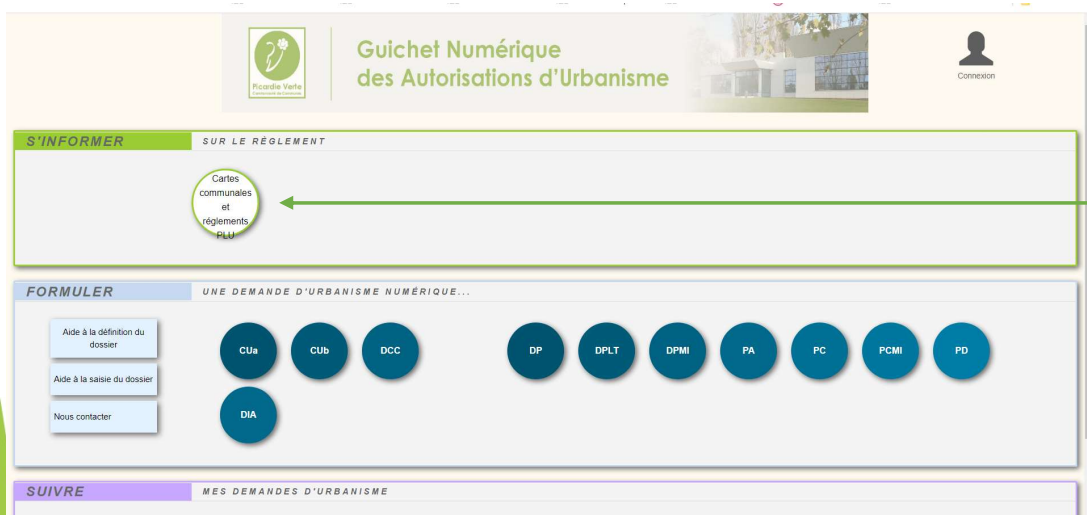


The modal form is titled 'Me connecter à mon compte'. It contains two input fields for 'Email' and 'Mot de passe'. Below the password field is a link '> Mot de passe oublié ?'. A blue 'Connexion' button is at the bottom, with a link 'Pas encore de compte ?' underneath it. A close button (X) is in the top right corner of the modal.

Une fois connecté, le bonhomme devient vert

# Les différents blocs

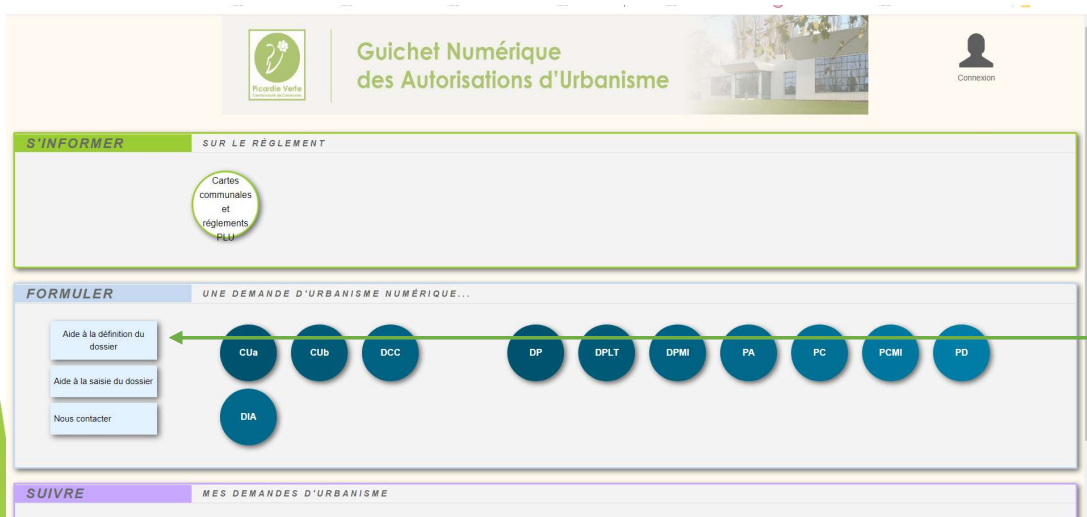
## Cartes Communales et règlements PLU



Transfert vers Géoportail de l'urbanisme ou vers les documents d'urbanisme en vigueur pour les communes non présentes sur le Géoportail

# Les différents blocs


## Aide à la définition du dossier



Transfert vers le site Service Public, sur une page dédiée à l'aide de la définition du dossier

# Les différents blocs

## Aide à la saisie du dossier



Transfert vers le guide d'utilisation du  
GNAU

# Les différents blocs

## Nous contacter

The screenshot shows the 'Guichet Numérique des Autorisations d'Urbanisme' website. The header includes the Picardie Verte logo and a 'Connexion' button. The main navigation bar has three sections: 'S'INFORMER' (with a sub-link 'SUR LE RÈGLEMENT'), 'FORMULER' (with a sub-link 'UNE DEMANDE D'URBANISME NUMÉRIQUE...'), and 'SUIVRE' (with a sub-link 'MES DEMANDES D'URBANISME'). Under 'S'INFORMER', there is a link for 'Cartes communales et règlements PLU'. Under 'FORMULER', there are buttons for 'Aide à la définition du dossier', 'Aide à la saisie du dossier', and 'Nous contacter'. A row of circular buttons represents different urban planning types: CUa, CUb, DCC, DP, DPLT, DPMI, PA, PC, PCMI, and PD. A green arrow points from the 'Nous contacter' button to the 'DIA' button, which is highlighted.

The screenshot shows the 'Programme Sortir...' website. The header includes the date '12 septembre 2022' and a link 'Récents : Vos démarches d'urbanisme simplifiées !'. The main banner features the Picardie Verte logo and the text 'Programme Sortir... Saison culturelle en Picardie Verte'. The navigation bar includes links for 'LA CCPV', 'URBANISME - HABITAT', 'ENVIRONNEMENT', 'ECONOMIE', 'SERVICES À L'HABITANT', and 'LOISIRS'. The main content area is titled 'Autorisations d'urbanisme' and 'Les permanences'. It includes a section for 'EN 1 clic' with links to 'Les Piscines', 'Les Déchetteries', 'La Recyclerie', 'Relais Petite Enfance', 'Halte-garderie Com' d'Api', and 'Multi-Accueil Com'3 Pom'. A text block states: 'Vous avez un projet en matière d'urbanisme, de construction ou une question concernant un acte déposé ? Le Service Instructeur Communautaire est à votre écoute lors de ses permanences (sur rendez-vous \* ) : A Formerie au siège communautaire de la Picardie Verte, le mercredi après-midi de 14h00 à 16h45'.

Transfert vers le site de la CCPV, sur la page urbanisme/les permanences

# Les différents blocs

## Les différents dossiers

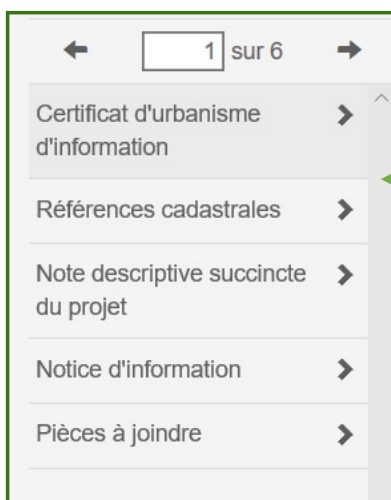
The screenshot shows the 'Guichet Numérique des Autorisations d'Urbanisme' website. The header includes the Picardie Verte logo, the title 'Guichet Numérique des Autorisations d'Urbanisme', and a 'Connexion' button. The main content area is divided into three sections: 'S'INFORMER' (with a sub-header 'SUR LE RÈGLEMENT' and a link to 'Cartes communales et règlements PLU'), 'FORMULER' (with a sub-header 'UNE DEMANDE D'URBANISME NUMÉRIQUE...' and a row of buttons for various urban planning documents: CUa, CUb, DCC, DP, DPLT, DPMI, PA, PC, PCMI, and PD, with a green arrow pointing to the PD button, and a 'DIA' button below), and 'SUIVRE' (with a sub-header 'MES DEMANDES D'URBANISME'). On the left side of the 'FORMULER' section, there are three links: 'Aide à la définition du dossier', 'Aide à la saisie du dossier', and 'Nous contacter'.

L'administré clique sur le dossier de son choix pour accéder au Cerfa et pouvoir compléter son dossier



# Remplir la demande

Une fois le type de dossier sélectionné, le Cerfa s'ouvre et le pétitionnaire peut le remplir.  
L'écran de saisie du Cerfa a 2 menus :



Permet d'accéder  
aux différentes  
pages du Cerfa



Permet d'accéder  
à différentes  
fonctions



**Picardie Verte**  
Communauté de Communes



## Suivre la demande

Une fois la demande transmise le pétitionnaire reçoit l'AEE par mail (les délais d'instruction commencent à partir de cette date).

**Demande transmise**

Votre demande a bien été transmise, vous recevrez bientôt un accusé d'enregistrement électronique (AEE). Pensez à surveiller les messages dans le dossier SPAM de votre boîte mail.

Ensuite le pétitionnaire peut suivre sa demande en se connectant à son compte GNAU et en cliquant sur le dossier en question. Le dossier est mis à jour à chaque manipulation du dossier via OXALIS par la mairie ou le service instructeur.

**SUIVRE** MES DEMANDES D'URBANISME



**Picardie Verte**  
Communauté de Communes

Madame, Monsieur,

Nous vous informons de l'enregistrement de votre demande numérique numéro 14 du 13/09/2022.

L'administration compétente dispose d'un délai de 10 jours ouvrés pour vous adresser un accusé de réception électronique, à l'adresse électronique que vous avez indiquée à cet effet. Cet accusé de réception vous indiquera : le numéro définitif du dossier, les coordonnées du service instructeur et les prochaines étapes de la procédure.

Cet accusé d'enregistrement ne préjuge pas de la complétude ou de la recevabilité du dossier qui dépendent notamment de l'examen à venir des pièces fournies ou à fournir.

Si l'instruction de votre dossier nécessite des informations complémentaires, le service instructeur compétent vous contactera et vous indiquera la liste et le délai imparti pour les fournir.

Ne répondez pas directement à ce message, celui-ci vous est envoyé automatiquement et aucun traitement ne pourrait être effectué sur un éventuel retour.

Cordialement,

Le service instructeur de MORVILLERS.



**Picardie Verte**  
Communauté de Communes

## Suivre la demande

Visuel du pétitionnaire lors de la transmission de son dossier :



**Votre demande a été transmise.**  
Vous allez recevoir un courriel confirmant l'envoi de votre demande au centre instructeur de la mairie.

**Demande de permis de construire par Mme chopard amanda**  
**3 Rue Tatin 91680 OperisVille**  
Vfvfvfvv  
Demande n°943, créée le 29/05/2020 15:51

[Consulter](#) 

[Historique](#) 



**Picardie Verte**  
Communauté de Communes

# Suivre la demande

Visuel du pétitionnaire lui indiquant si son dossier est complet ou non:

PC

OPERISVILLE



**Votre dossier est incomplet, veuillez consulter la liste des pièces manquantes.**  
Le centre instructeur de la mairie attend vos pièces manquantes avant le 01/09/2020.

**PC 099999 20 U0031**  
**Demande de permis de construire par Mme chopard amanda**  
**3 Rue Tatin 91680 OperisVille**  
Vfvfvfvfv  
Demande n°943, créée le 29/05/2020 15:51

Modifier

Historique

PC

OPERISVILLE



**Votre dossier est complet et en cours d'instruction par le centre instructeur de la mairie.**

**PC 099999 20 U0031**  
**Demande de permis de construire par Mme chopard amanda**  
**3 Rue Tatin 91680 OperisVille**  
Vfvfvfvfv  
Demande n°943, créée le 29/05/2020 15:51

Consulter

Historique



**Picardie Verte**  
Communauté de Communes

## Suivre la demande

Visuel du pétitionnaire une fois son dossier accepté ou non, il pourra, si le dossier est accordé déposer la DOC en cliquant sur le bouton dédié



**Votre dossier est accordé. (Accord)**  
Vous êtes invités à transmettre le document d'ouverture de chantier avant le 01/06/2023.

**PC 099999 20 U0031**  
**Demande de permis de construire par Mme chopard amanda**  
**3 Rue Tatin 91680 OperisVille**  
Vfvfvfv  
Demande n°943, créée le 29/05/2020 15:51

Consulter 

Historique 

DOC 

MODIFICATIF 



**Picardie Verte**  
Communauté de Communes

## A savoir

- A chaque étape le pétitionnaire recevra un mail.
- Une demande dématérialisée le sera jusqu'au bout, on ne peut pas commencer un dossier en dématérialisé et le finir en version papier (de la transmission de la demande à la DAACT).
- RAPPEL : les délais d'instruction débutent à l'AEE (transmission de la demande par le pétitionnaire) il faut donc une grande vigilance à regarder OXALIS très régulièrement.



Picardie Verte  
Communauté de Communes